



中国质量协会

CHINA ASSOCIATION
FOR QUALITY

中国质量协会第十届二次理事会议 暨十届三次常务理事会议

线上会议指南

2020年12月8日

一、会议日程

中国质量协会第十届二次理事会议

时间：9:30—10:30

线上会议室：172 796 348

日期	时间	内容
12月8日 (周二)	09:30-09:35	主持人开场
	09:35-09:50	中国质量协会会长贾福兴讲话
	09:50-10:10	审议《中国质量协会会员管理办法》 《关于成立中国质量协会法律分会的提案》
	10:10-10:15	通报理事会有关工作情况
	10:15-10:30	变更、增补选举部分理事、常务理事、副会长
会议结束 常务理事、副会长进入“常务理事会议室”		

中国质量协会第十届三次常务理事会议

时间：10:40—11:30

线上会议室：155 032 340

日期	时间	内容
12月8日 (周二)	10:40-10:50	中国质量协会各分会情况介绍
	10:50-11:30	听取常务理事对分会创新发展的意见建议
会议结束		

二、会议须知

（一）登录方式

“瞩目”会议软件（建议优先使用电脑端）

温馨提示：手机端参会来电时可能切出会议室，从而影响使用。



（二）理事会议登录

会议主题：中国质量协会第十届二次理事会议

会议登录时间：2020/12/8会议当天，08:40—09:20以视频形式提前登录会议室候场，为符合理事会议程序要求，会务工作人员将对参会代表进行视频影像采集。

会议召开时间：2020/12/8 09:30-10:30

1. 点击链接直接加入会议：

<https://zhumu.me/j/172796348?pwd=cGJZYmFvWEYrbFhFOFRjcFJ5UXk3UT09>

2. 输入会议ID加入会议：

会议 ID：172 796 348

会议密码：1208

（三）常务理事会议登录

会议主题：中国质量协会十届三次常务理事会议

会议登录时间：2020/12/8 10:30-10:40，理事会议结束后请尽快登录参加常务理事会议。

会议召开时间：2020/12/8 10:40-11:30

1. 点击链接直接加入会议：

<https://zhumu.me/j/155032340?pwd=RDVPdkJHempjMU4vc0dkaCtUSVRsdz09>

2. 输入会议ID加入会议：

会议ID：155 032 340

会议密码：12081208

（四）注意事项

1. 专属帐号实名参会。工作人员已为各参会代表预置会议帐号，无需进行注册（单位名称已提前预置，请勿修改变更）；会议当天登录并开启摄像头参会即可。（摄像头默认开启，无需另行设置）

2. 根据民政部规定，线上实名制视频参会应完整记录并妥善保存会议音视频及图文等电子信息及书面资料，**请参会代表务必提前登录会议室候场并进行视频影像采集**，以便于核对理事参会情况，确保会议合规有序召开。

3. 会议过程中可根据个人网络环境全程或部分开启视频参会；原则上除常务理事会议讨论环节之外，其他环节参会人员全程关闭麦克风；线上参会代表切勿随意进出会议室，以免影响线上其他参会人员及会议统计。

（五）会务联系人

中国质量协会 会员服务部

宋月琳：135 1106 9286 songyl@caq.org.cn

韩 惠：137 0119 8645 hanhui@caq.org.cn

李 铭：185 1919 5397 liming@caq.org.cn

三、瞩目会议软件使用说明

（一）下载并安装客户端

1. 电脑端下载地址：（推荐）

<https://url.zhumu.me/783e>（Windows7/8/10系统使用）

<https://url.zhumu.me/c46b>（限Windows xp系统使用）

2. 手机端微信扫码下载：



Android客户端



苹果iOS客户端

3. 登录瞩目帐号：



电脑端



手机端

输入预置的专属账号及密码进行登录（随电子邮件一对一进行发放）

4. 加入会议室

电脑端



第一步，点击黄色【加入会议】图标，输入对应日程时间会议号；

第二步，参会代表【会议中显示的名字】已通过后台预置，如图中“001-副会长-中国质量协会”，请勿二次更改；

第三步，【打开声音和麦克风】（进入会议室后系统默认静音）【开启摄像头】选项默认勾选即可视频形式登录，会议中可根据个人网络情况全程或部分开启视频参会；

最后，点击【加入会议】按钮，输入对应密码参会。

手机端



第一步，左侧图片位置点击【加入】；

第二步，右侧图片位置上方【会议号】栏中输入对应日程时间会议号，【使用个人会议名称加会】已通过后台预置，如图中“001-副会长-中国质量协会”，请勿二次更改；

第三步，【不自动连接语音】【保持摄像头关闭】选项默认**不勾选**，会议中可根据个人网络情况全程开启视频参会；

最后，点击【加入会议】按钮，输入对应密码参会。

5.无记名投票

电脑端



无记名投票环节，选票将会以超链接形式通过会议群聊窗口发送至参会代表，电脑端/手机端点击链接即可自动跳转投票页面。（备注：如投票链接无法点击和自动跳转，请将投票链接复制到浏览器中打开即可）

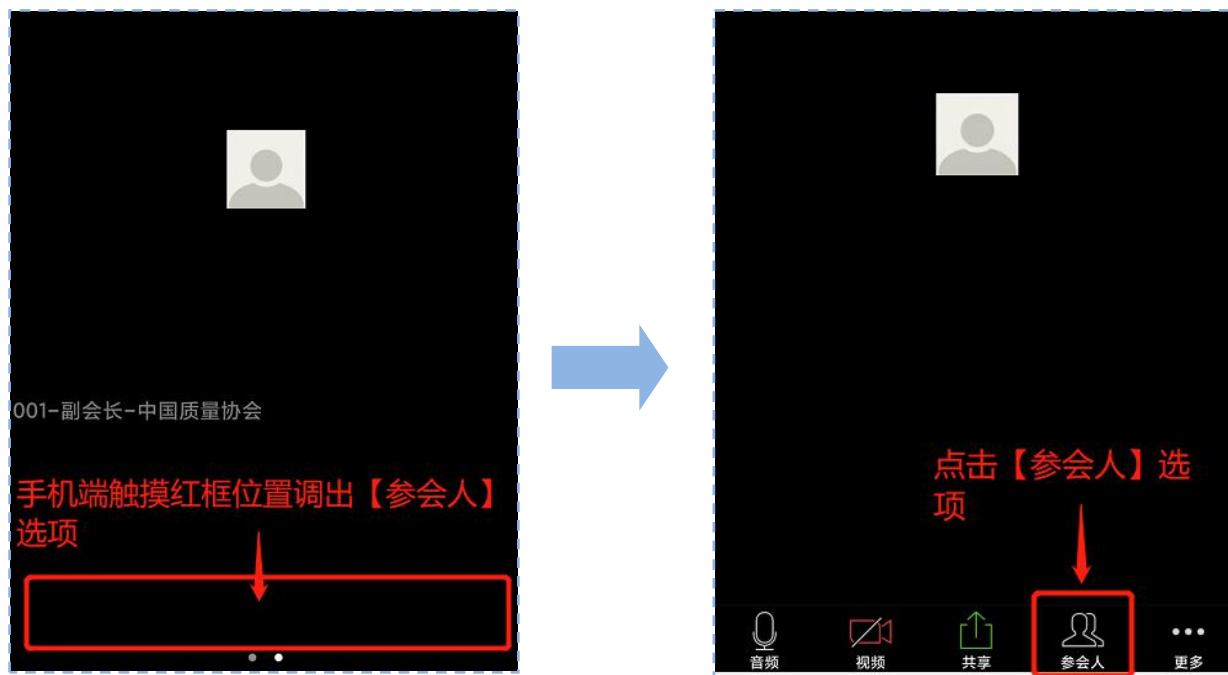
第一步，无记名投票环节，会议界面下点击【聊天】图标；

第二步，在【群聊】窗口中点击投票链接，电脑端自动调用默认浏览器并跳转投票页面，参会代表进行在线投票。

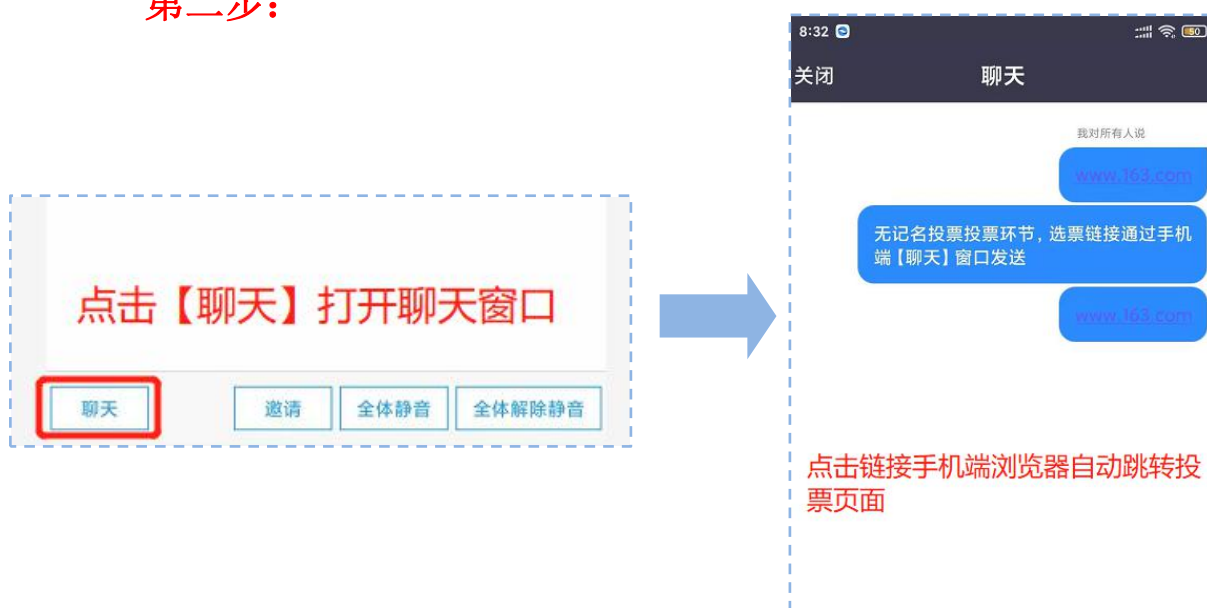
（如电脑端浏览器版本过低无法正常访问投票页面，建议将360、搜狗、谷歌、IE Edge等主流浏览器作为默认浏览器，请勿使用较低版本IE浏览器，以免导致网页不兼容而无法访问投票页面）

手机端

第一步：



第二步：



第一步，手机端会议界面中触摸红框位置调出【参会人】选项菜单；

第二步，点击【参会人】图标选项后，点击左下角【聊天】按钮调出【聊天】窗口；在【聊天】窗口中点击投票链接，手机端自动调用浏览器并跳转投票页面，参会代表进行在线投票。

6. 举手发言

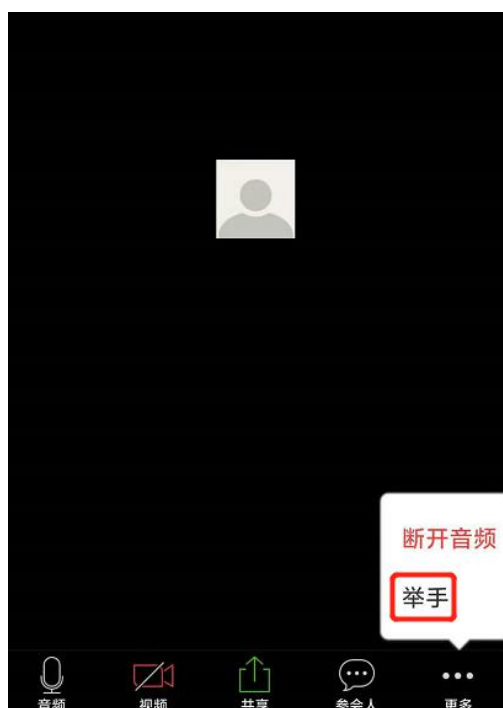
电脑端



第一步，会议界面下点击下方菜单栏【参会者】图标；

第二步，在【参会者】窗口中点击右下方【举手】按钮申请连麦发言。

手机端



手机端会议界面下点击【更多】菜单，在弹出的下级菜单中选择【举手】即可。